

kabu.com for iPhone Android au

操作ガイド

無料



目次

| | | | |
|---------------------------|-----|-------------------------|-----|
| iPhoneダウンロード方法 | P2 | カブボードフラッシュ | P11 |
| Androidダウンロード方法 | P3 | 個別銘柄詳細 | P12 |
| auダウンロード方法 | P4 | チャート | P13 |
| 起動方法 | P5 | 主要指標 | P14 |
| 基本操作 | P6 | ランキング | P15 |
| 右メニュー | P7 | ニュース | P16 |
| 左メニュー | P8 | 取引メニュー | P17 |
| マイページ | P9 | kabu.comカレンダー | P18 |
| 口座管理 (入出金) | P10 | 設定 | P19 |
| | | ご注意 | P20 |

動作推奨環境

iOS 8.0以上

Android OS2.2以


上

作成日：2018年8月27日

iPhone ダウンロード方法

Copyright© 2001-2018 kabu.com Securities Co., Ltd. All right

口座開設していない方でもダウンロードできますが、利用するためには、カブドットコム証券に口座開設が必要です。



1 [App Store] をタップします。



2 [検索] をタップします。




3 検索ウィンドウに「カブドットコム証券」と入力し、検索をタップします。



4 画面をスライドさせて kabu.com for iPhoneを表示します。



5 表示したkabu.com for iPhoneの無料ボタンをタップしてインストールします。



6 kabu.com for iPhoneがインストールされました。

Android ダウンロード方法

Copyright© 2001-2018 kabu.com Securities Co., Ltd. All right


口座開設していない方でもダウンロードできますが、利用するためには、カブドットコム証券に口座開設が必要です。



1 [Playストア] をタップします。



2 [アプリ] をタップします。



3 [カブドットコム証券] と入力し、検索します。

4 [kabu.com for Android] をタップします。



5 表示したkabu.com for Androidのインストールボタンをタップしてインストールします。




6 kabu.com for Androidがインストールされました。

au ダウンロード方法

Copyright© 2001-2018 kabu.com Securities Co., Ltd. All right

口座開設していない方でもダウンロードできますが、利用するためには、カブドットコム証券に口座開設が必要です。



1 [au Market] をタップします。



2 キーワード検索のフォームに[カブドットコム証券]と入力します。



3 [kabu.com for au] をタップします。




4 [ダウンロード] をタップします。



5 kabu.com for auがインストールされました。

起動方法

Copyright© 2001-2018 kabu.com Securities Co., Ltd. All right



- 1 [kabu.com for iPhone]
[kabu.com for Android]
[kabu.com for au] をタップします。
- 2 I D、パスワードを入力し、[ログイン] ボタンをタップします。
- 3 [kabu.com for iPhone]
[kabu.com for Android]
[kabu.com for au] が起動しました。

ログイン画面の設定



[オン]にすると I D、パスワードを保存します。

[オン]にすると、アイコンタップ後、自動的にログインします。

基本操作

Copyright© 2001-2018 kabu.com Securities Co., Ltd. All right

マイページ

左右にスクロールすることにより左右のメニューを表示することができます。



左メニュー

メニューが一覧表示されます。スクロールで目的のメニューを選択します。
詳細はP8をご覧ください。

右メニュー

お気に入りメニューを登録することができます。
詳細はP7をご覧ください。



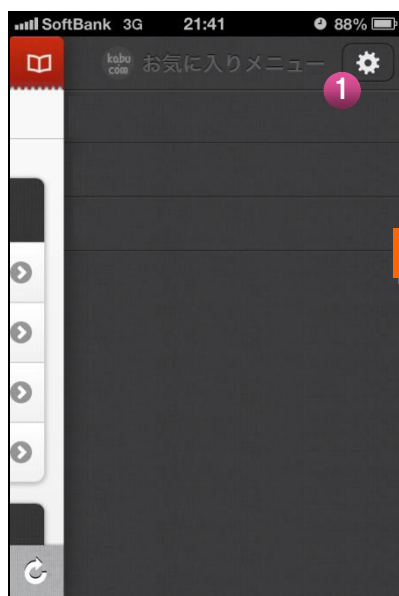
ここをタップすると、左メニューが表示されます。
詳細はP8をご覧ください。


ここをタップすると、右メニューが表示されます。
詳細はP7をご覧ください。

右メニュー（お気に入り登録）

Copyright© 2001-2018 kabu.com Securities Co., Ltd. All right

右メニューにお気に入りの登録をすることができます。



①  のアイコンをタップします。

② 項目を選択

③  のアイコンをタップします。


④  をタップで戻ります。



⑤ お気に入りメニューが追加されました。

削除する場合



⑥  のアイコンをタップし、

⑦ [削除]をタップします。

左メニュー

Copyright© 2001-2018 kabu.com Securities Co., Ltd. All right

左メニューは、利用できるメニューの一覧です。
上下にスクロールさせて、
目的のメニューを表示します。



上下スクロールで目的のメニューを表示。
タップしてメニューを選択。



左メニュー一覧

マイページ

Copyright© 2001-2018 kabu.com Securities Co., Ltd. All right

お客さまへのお知らせ・最新情報・指標情報を表示します。



1 マイページをタップします。



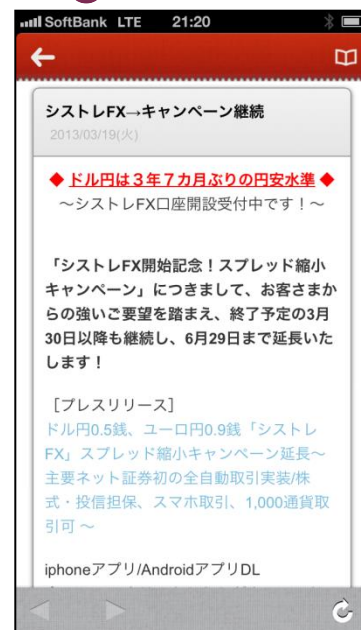
2 [未読数]をタップするとお客さまへのお知らせを確認することができます。



3 最新情報欄の件名をタップすると細を確認することができます。



4 タップするとチャートが表示されます。



口座管理（入出金）

Copyright© 2001-2018 kabu.com Securities Co., Ltd. All right

口座管理画面を表示します。
入出金もこの画面から



2 スクロール

- 1 口座管理（入出金）をタップします。
- 2 スクロールさせて、目的のメニューを表示します。
- 3 目的のメニューをタップします。

カブボードフラッシュ

Copyright© 2001-2018 kabu.com Securities Co., Ltd. All right

取引画面・板情報・銘柄詳細情報へリンクすることができます。



① カブボードフラッシュをタップします。



② カブボードフラッシュが表示されます。



③ 銘柄名をタップすると、サブメニューが表示されます。



④ [板]をタップすると板情報が表示します。



⑤ [詳細]をタップすると個別銘柄情報の画面が表示します。
詳細はP12ページをご参照ください。

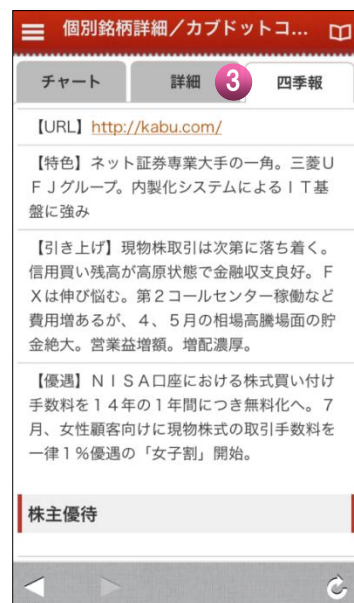


⑥ ボードを選択します。
フラッシュの表示内容を設定することも可能です。

個別銘柄詳細

Copyright© 2001-2018 kabu.com Securities Co., Ltd. All right

4本値やチャートなど個別銘柄の詳細な情報を見ることができます。



① 画面を下にスクロールするとチャートなどの情報が表示されます。

② [詳細]をタップすると時価情報が表示します。

③ [四季報]をタップすると四季報情報が表示します。



④ [▼注文]をタップすると注文画面に遷移するボタンが表示します。

チャート

Copyright© 2001-2018 kabu.com Securities Co., Ltd. All right



① 足種別の切替ができます。

② テクニカルオーバーライドの切替ができます。

③ テクニカルボトムの切替ができます。

④ 下のバーをスライドさせると期間を変更することができます。

<足種別>

5分足
日足 (6ヶ月)
週足 (3年)
月足 (10年)

<テクニカルオーバーライド>

前日終値ライン
単純移動平均線(5,25,75)
加重移動平均線(5,25,75)
ボリンジャーバンド
価格変動幅(5)
一目均衡表
フィボナッチライン
VWAP
エンベロープ
高低線 (HLバンド)

<テクニカルボトム>

出来高
オンバランスボリューム
MACD
スローストキャスティクス
ファストストキャスティクス
モメンタム
相対性指数 (RSI)
コモディティチャネルインデックス
DMI
ボラティリティ
ウィリアムズ%R
ヒストリカル・ボラティリティ
サイコロジカルライン
RCI(順位相関指数)
ROC (変化率)

※チャートは個別銘柄のみ表示可能です。

主要指標

Copyright© 2001-2018 kabu.com Securities Co., Ltd. All right



| 主要指標一覧 | | |
|--------------|-----------|--------|
| 日経平均 | 14,199.43 | -2.14 |
| 11/05 13:54 | | |
| 日経平均300 | 240.03 | -0.39 |
| 11/05 13:54 | | |
| TOPIX | 1,180.79 | -2.24 |
| 11/05 13:54 | | |
| 東証一部指数 | 3,377.70 | -2.76 |
| 11/05 13:54 | | |
| 東証マザーズ指数 | 852.45 | +18.08 |
| 11/05 13:54 | | |
| JASDAQ INDEX | 92.72 | +0.80 |
| 11/05 13:54 | | |
| 日経JASDAQ平均 | 1,923.36 | +7.49 |
| 11/05 13:54 | | |
| JASDAQ-TOP20 | 4,923.30 | +2.54 |
| 11/05 13:54 | | |
| NYダウ(終値) | 15,639.12 | +23.57 |
| 11/04 | | |

2



- 1 主要指標をタップします。
- 2 主要指標の一覧をご覧いただけます。
- 3 各指標をタップすると主要指標詳細の画面に遷移します。
※NYダウ（終値）は画面遷移しません。



3

ランキング

Copyright© 2001-2018 kabu.com Securities Co., Ltd. All right

さまざまなランキングを表示することができます。



① ランキングをタップします。



② ランキングが表示されます。



③ 銘柄名をタップすると銘柄詳細が表示されます。スクロールするとチャートなどの情報が表示されます。
※詳細はP12をご覧ください。



④ ランキング種別を選択します。



⑤ 市場を選択します。

<ランキングの種類>

- ・値上率
- ・値下率
- ・売買高
- ・売買代金
- ・TICK回数
- ・売買高急増
- ・売買代金急増
- ・信用売残増
- ・信用売残減
- ・信用買残増
- ・信用買残減
- ・信用高倍率
- ・信用低倍率
- ・業種別指数 (値上り、値下り)

ニュース

Copyright© 2001-2018 kabu.com Securities Co., Ltd. All right

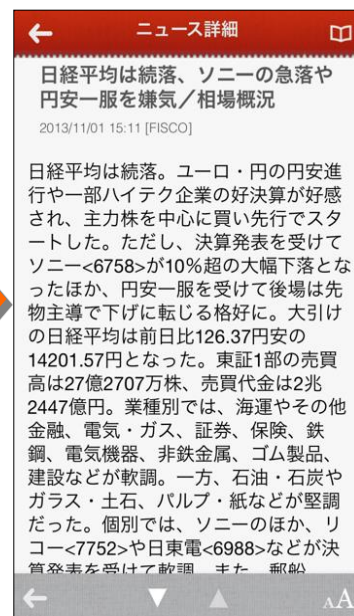
タップすると詳細な記事が表示されます。



1 ニュースをタップします。



2 ニュースヘッダーが表示されます。



3 ニュースヘッダーをタップすると、詳細な記事が表示されます。

[AA]をタップすると文字の大きさを変更することができます。



4 [ニュース▼]をタップすると表示するニュースを選択することができます。
[ニュース▼]を再度タップするとニュース一覧の画面に戻ります。

<ランキングの種類>

- ・トムソン・ロイター
- ・株式新聞
- ・フィスコ
- ・kabu.com投資情報室

取引メニュー

Copyright© 2001-2018 kabu.com Securities Co., Ltd. All right

取引メニューを表示します。



1 目的の取引メニューをタップします。

例は「現物株式」ですが、
他の商品も同じ要領で
取引画面を表示します。



2 取引メニューが表示
されます。

kabu.comカレンダー

Copyright© 2001-2018 kabu.com Securities Co., Ltd. All right

株式のイベントや経済関連のスケジュールを確認できます。



1 kabu.comカレンダーをタップします。



2 日付をタップすると画面下部の項目でイベントや経済関連のスケジュールを確認することができます。



3 タイトルをタップするとさらに詳細な情報が表示されます。



4 週表示・月表示の変更が可能です。

5 日時をタップすると、メモを入力することができます。



6 「メモ」ボタンをタップします。



7 メモを入力します。



8 メモが入力されました。

設定

Copyright© 2001-2018 kabu.com Securities Co., Ltd. All right

自動ログイン・更新時間の設定等を行います。



① 設定をタップします。



② 自動ログインの有無を選択します。

③ マイページにマーケット情報を表示するかどうかを設定します。

④ 自動更新の有無を選択します。

⑤ 主要指標の更新間隔を選択します。

⑥ お気に入りメニューを初期化します。

ご注意

Copyright© 2001-2018 kabu.com Securities Co., Ltd. All right

- 当資料は、資産運用の参考となる情報提供や、当社サービスや商品のご紹介/勧誘を目的としています。
お取引の際は、約款・規定集
(<http://kabu.com/service/clauses.asp>)、契約締結前交付書面、お取扱商品の重要事項の説明
(<http://kabu.com/company/policy/inducement.asp>)等をよくお読みいただき、商品特性やリスク及びお取引ルール
(<http://kabu.com/service/rule.asp>)等を良くご理解の上、銘柄選択、投資時期、投資スタイル等、投資の最終決定はご自身のご判断とご責任で行ってください。
- 証券投資は、価格の変動、金利の変動、為替の変動等により投資元本を割り込む恐れがあります。お取引の際は、約款・規定集、契約締結前交付書面、投資信託説明書（交付目論見書）、お取扱商品の重要事項の説明等を良くお読みいただき、商品特性やリスク及びお取引ルール等をよくご理解の上、銘柄選択、投資時期、投資スタイル等、投資の最終決定はご自身のご判断とご責任で行ってください。
- ご意見・苦情について（当社以外の窓口）
- → 特定非営利活動法人 証券・金融商品あっせん相談センター
- 電話：0120-64-5005

商号：カブドットコム証券株式会社

金融商品取引業登録番号：関東財務局長（金商）第61号

銀行代理業許可番号：関東財務局長（銀代）第8号

加入協会：日本証券業協会、一般社団法人 金融先物取引業協会